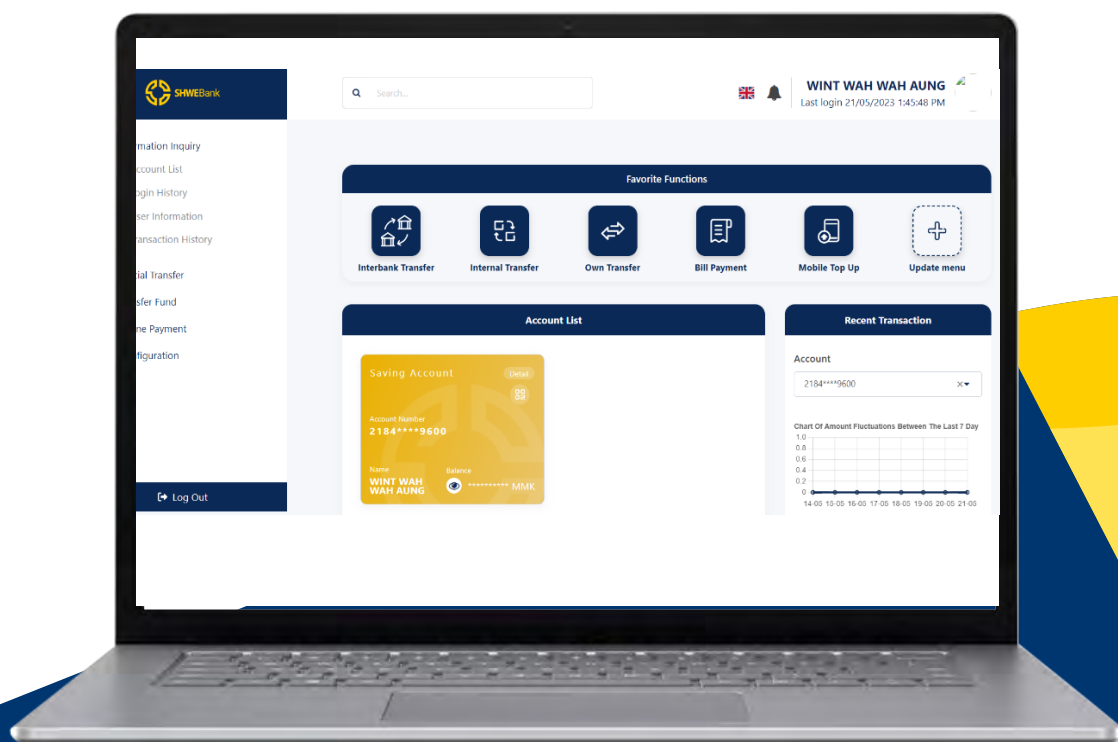




Internet Banking

Corporate User Guide

Version 1.0



Content

1. Special Transfer	Page 3
1.1 Bulk Transfer by the Maker	Page 3
1.2 Approved by the Checker	Page 9
1.3 The Maker's Transaction History	Page 14
 2. Transfer Funds	 Page 16
2.1 Internal Transfer by the Maker	Page 16
2.2 Approved by the Checker	Page 19
2.3 The Maker's Transaction History	Page 24

1. Special Transfer

1.1 Bulk Transfer by the Maker

- ဆောင်ရွက်သူမှ Batch အလိုက် စာရင်းလွှဲပြောင်းလိုပါက ရှေးဦးစွာ Excel File အား Download ရယူရန် **Special Transfer** Menu အောက်ရှိ **Bulk Transfer** ကို နှိပ်ပါ။
- ထို့နောက် “**Download Bulk Template File**” ကိုနှိပ်ပါ။

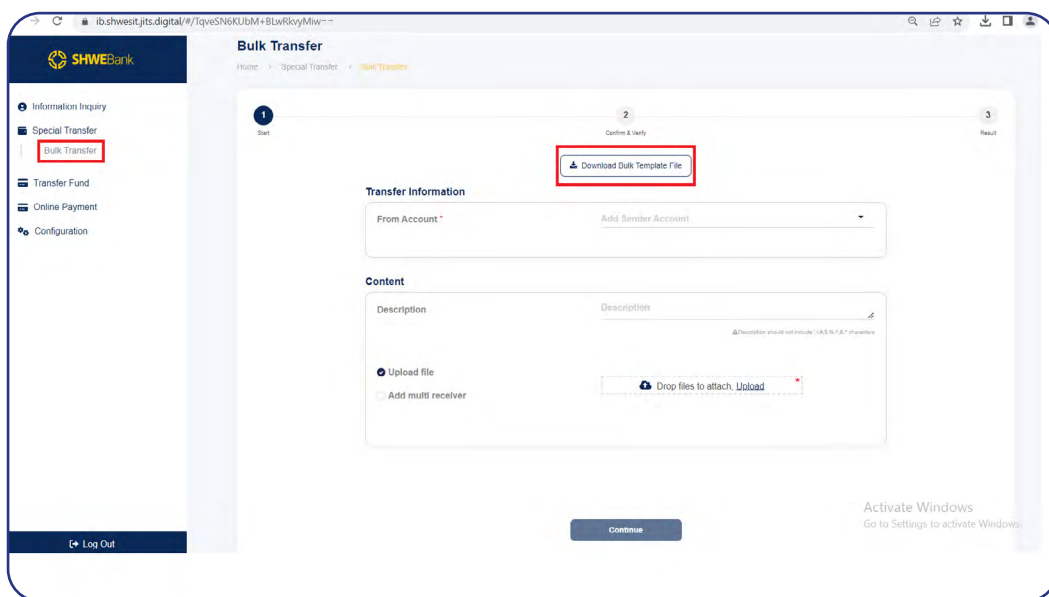


fig (1)

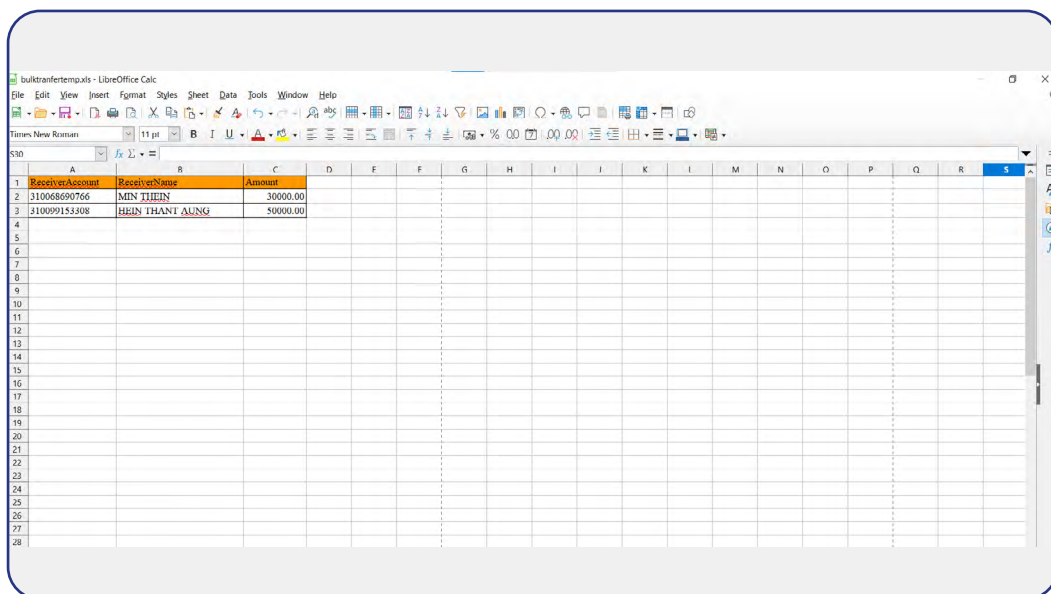
- Excel File တွင် မိမိငွေလွှဲလိုသူ၏ အချက်အလက်များကို မှန်ကန်စွာဖြည့်ရန် လိုအပ်သည်။
- (၁) **Receiver Account** တွင် မိမိငွေလွှဲလိုသူ၏ Account No. အားမှန်ကန်စွာ ရိုက်ထည့်ပေးရပါမည်။

Note: ငွေလွှဲလက်ခံမည့်သူ၏ Account No.သည် ဘဏ်မှထုတ်ပေးထားသော ငွေစုစာအုပ်တွင် ဖော်ပြထားသော စာရင်းပိုင်ရှင်အမည်နှင့် ကိုက်ညီရမည်။

- (၂) **Receiver Name** တွင် ငွေလွှဲလက်ခံမည့်သူ၏ အမည်အား မှန်ကန်စွာ ရိုက်ထည့်ပေးရပါမည်။

Note: ငွေလွှဲလက်ခံမည့်သူ၏ အမည်သည် ဘဏ်မှထုတ်ပေးထားသော ငွေစုစာအုပ်တွင် ဖော်ပြထားသော စာရင်းပိုင်ရှင်အမည်နှင့် ကိုက်ညီရမည်။

- (၃) **Amount** တွင်မိမိငွေလွှဲလိုသည့် ငွေပမာဏအား ရိုက်ထည့်ပေးရပါမည်။
- Batch File တစ်ခုတွင် တစ်ကြိမ်လျှင် အများဆုံး Credit Record အကြောင်း ၁၀၀ ထည့်သွင်း၍ ဆောင်ရွက်နိုင်ပါသည်။



	A	B	C	D	E	F	G	H	I	J	K	L	M	N	O	P	Q	R	S
1	ReceiverAccount	ReceiverName	Amount																
2	31006690760	MIN THEIN	30000.00																
3	310099153508	HEIN THANT ALUNG	50000.00																
4																			
5																			
6																			
7																			
8																			
9																			
10																			
11																			
12																			
13																			
14																			
15																			
16																			
17																			
18																			
19																			
20																			
21																			
22																			
23																			
24																			
25																			
26																			
27																			
28																			

fig (2)

- ထို့နောက် **From Account** တွင်မိမိ Account No. ကိုရွေးချယ်ပါ။
- **Content** အဆင့်ရှိ **Description** တွင် မိမိဖော်ပြလိုသည့် အကြောင်းအရာများကို ဖော်ပြနိုင်ပါသည်။
- Excel File အား **“Upload”** Hyperlinks ကိုနှိပ်၍ Upload ပြုလုပ်နိုင်ပါသည်။

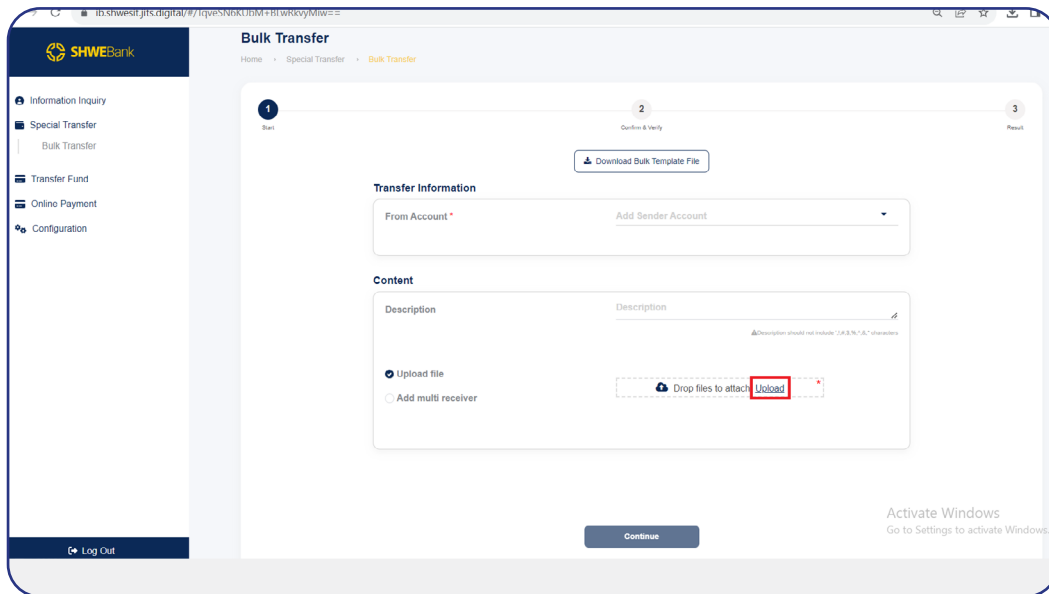
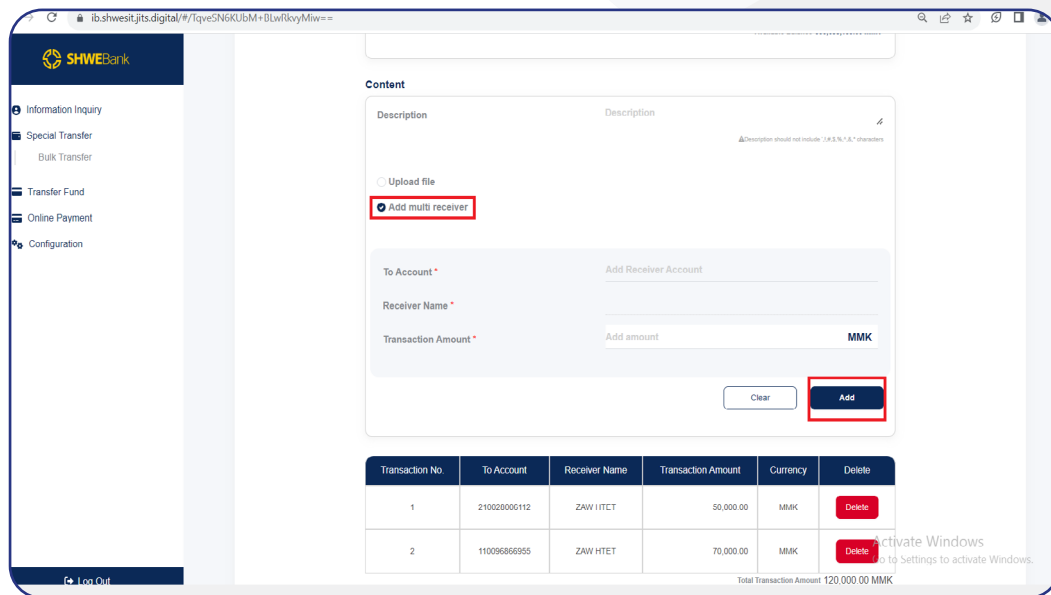


fig (3)

- **Add Multi Receiver** ကိုရွေးချယ်၍လည်း မိမိထပ်မံလွှဲလိုသော ငွေလွှဲသူ၏ အချက်အလက်များကို ရိုက်ထည့်နိုင်ပါသည်။
- **To Account** တွင် မိမိငွေလွှဲလိုသူ၏ **Account No.** ကိုမှန်ကန်စွာ ရိုက်ထည့်ပြီးလျှင် **Receiver Name** တွင် ငွေလက်ခံသူ၏အမည် ပေါ်လာမည်ဖြစ်သည်။
- မိမိလွှဲလိုသည့် Account No.ကို **Transaction Amount** နေရာတွင် ရိုက်ထည့်ပါ။
- ထို့နောက် **“Add”** Button ကိုနှိပ်ပါ။

Internet Banking (Corporate) Version 1.0



Content

Description

☐ Upload file

☒ Add multi receiver

To Account * Add Receiver Account

Receiver Name *

Transaction Amount * Add amount MMK

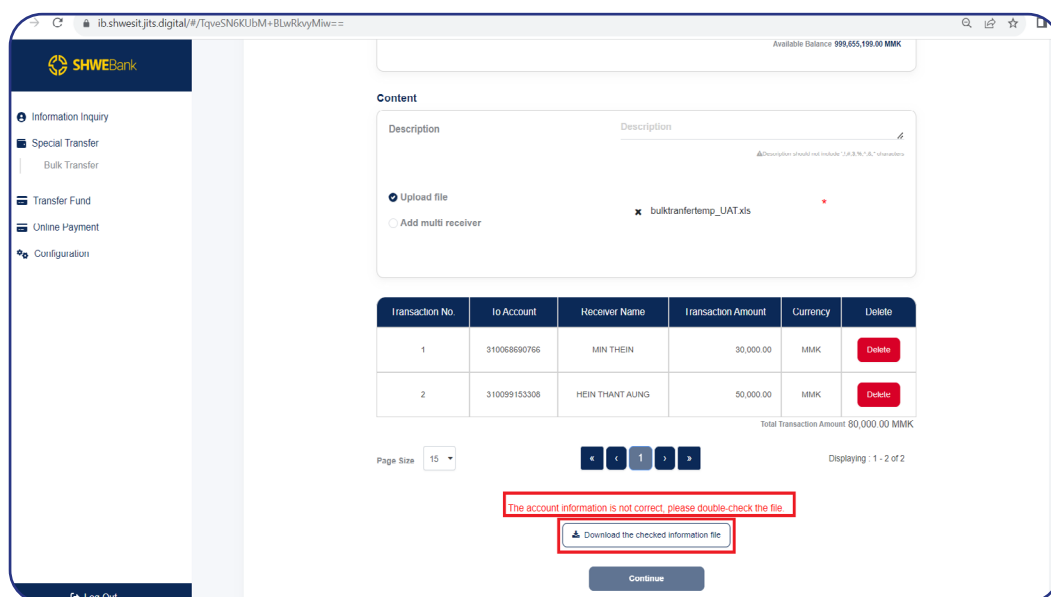
Clear Add

Transaction No.	To Account	Receiver Name	Transaction Amount	Currency	Delete
1	21002000112	ZAW ITET	50,000.00	MMK	Delete
2	11009686955	ZAW HTET	70,000.00	MMK	Delete

Total Transaction Amount 120,000.00 MMK

fig (4)

- ထို့နောက် မိမိဖြည့်သွင်းခဲ့သော အချက်အလက်များ မှန်/ မမှန် စစ်ဆေးနိုင်သည်။
- မိမိဖြည့်သွင်းခဲ့သော အချက်အလက်များ မမှန်ပါက **“Download the Checked Information File”** ကိုနှိပ်၍ အချက်အလက်များကို စစ်ဆေးနိုင်သည်။



Content

Description

☒ Upload file

☐ Add multi receiver

x bulktransfentemp_UAT.xls

Transaction No.	To Account	Receiver Name	Transaction Amount	Currency	Delete
1	310068690766	MIN THEIN	30,000.00	MMK	Delete
2	310099153308	HEIN THANT AUNG	50,000.00	MMK	Delete

Total Transaction Amount 80,000.00 MMK

Page Size 15

Displaying: 1 - 2 of 2

The account information is not correct, please double-check the file

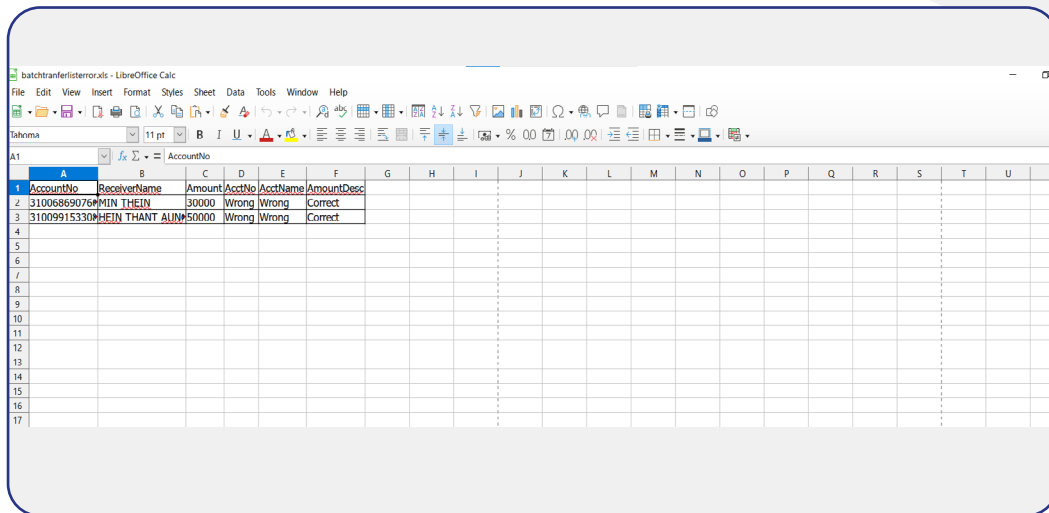
Download the checked information file

Continue

fig (5)

Internet Banking (Corporate) Version 1.0

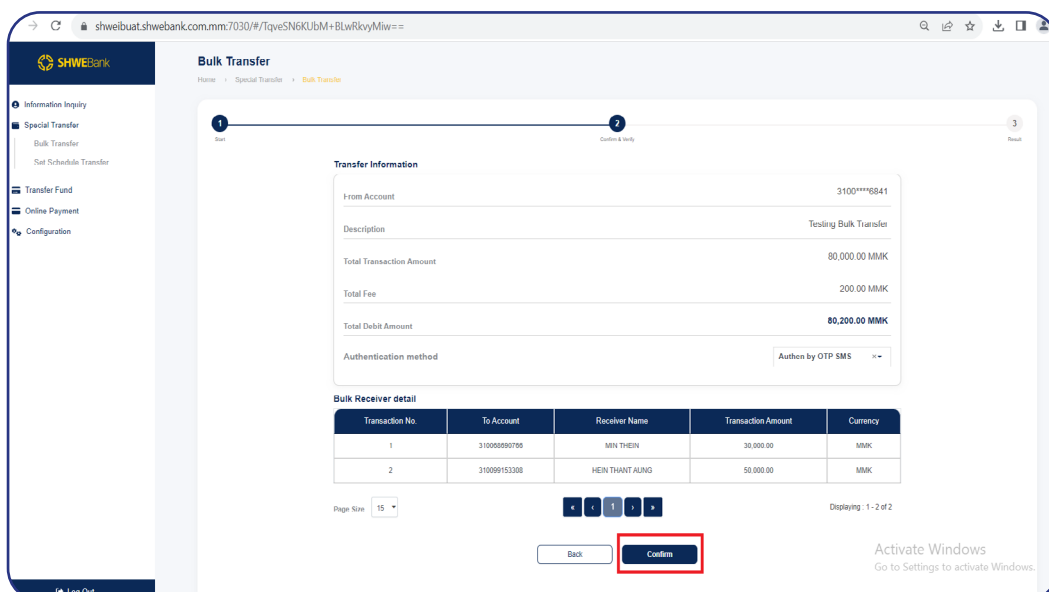
- မိမိ Download ဆွဲခဲ့သော Excel အတွင်းတွင် မှန်ကန်သော Information များကို **“Correct”** ဟူ၍လည်းကောင်း၊ မှားယွင်းသော Information များကို **“Wrong”** ဟူ၍လည်းကောင်း ဖော်ပြထားလိမ့်မည်ဖြစ်သည်။



AccountNo	ReceiverName	Amount	AcctNo	AcctName	AmountDesc
31006869075	MIN THEIN	30000	Wrong	Wrong	Correct
31009915330	HEIN THANT ALUNG	50000	Wrong	Wrong	Correct

fig (6)

- **Confirm & Verify Stage** တွင် **“Confirm”** Button ကိုနှိပ်ပါ။



Bulk Transfer

Transfer Information

From Account: 3100****6841

Description: Testing Bulk Transfer

Total Transaction Amount: 80,000.00 MMK

Total Fee: 200.00 MMK

Total Debit Amount: 80,200.00 MMK

Authentication method: Authn by OTP SMS

Bulk Receiver detail

Transaction No.	To Account	Receiver Name	Transaction Amount	Currency
1	310050590705	MIN THEIN	30,000.00	MMK
2	310099153308	HEIN THANT ALUNG	50,000.00	MMK

Page Size: 15

Back Confirm

Displaying: 1 - 2 of 2

Activate Windows
Go to Settings to activate Windows.

fig (7)

Internet Banking (Corporate) Version 1.0

- ထို့နောက် **OTP** ရိုက်ထည့်ရန် Box ကျလာမည်ဖြစ်ပြီး မိမိဖုန်းထဲသို့ရောက်ရှိလာသော OTP No. အားမှန်ကန်စွာရိုက်ထည့်၍ **“Submit”** Button ကိုနှိပ်ပါ။

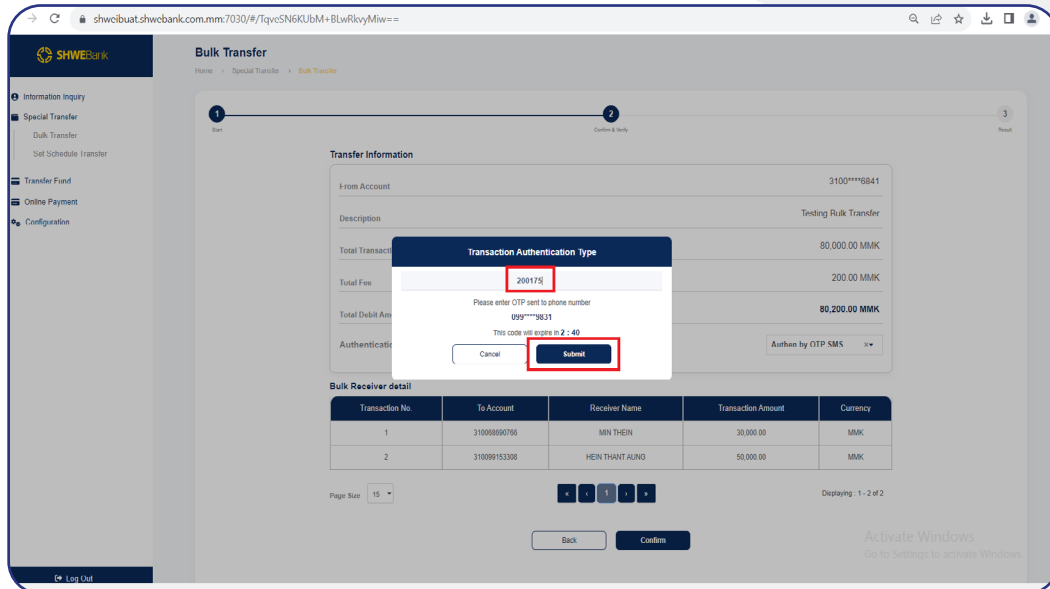


fig (8)

- ထို့နောက် **Result Stage** ကိုရောက်ရှိသွားမည်ဖြစ်ပြီး ဆောင်ရွက်သူမှ ပြုလုပ်ထားသော Batch အလိုက် စာရင်းလွှဲပြောင်းမှု အချက်အလက်များကို အတည်ပြုသူမှ စစ်ဆေးရန် အတွက် ဆောင်ရွက်သူမှ စောင့်ဆိုင်းရန်လိုအပ်သည်။

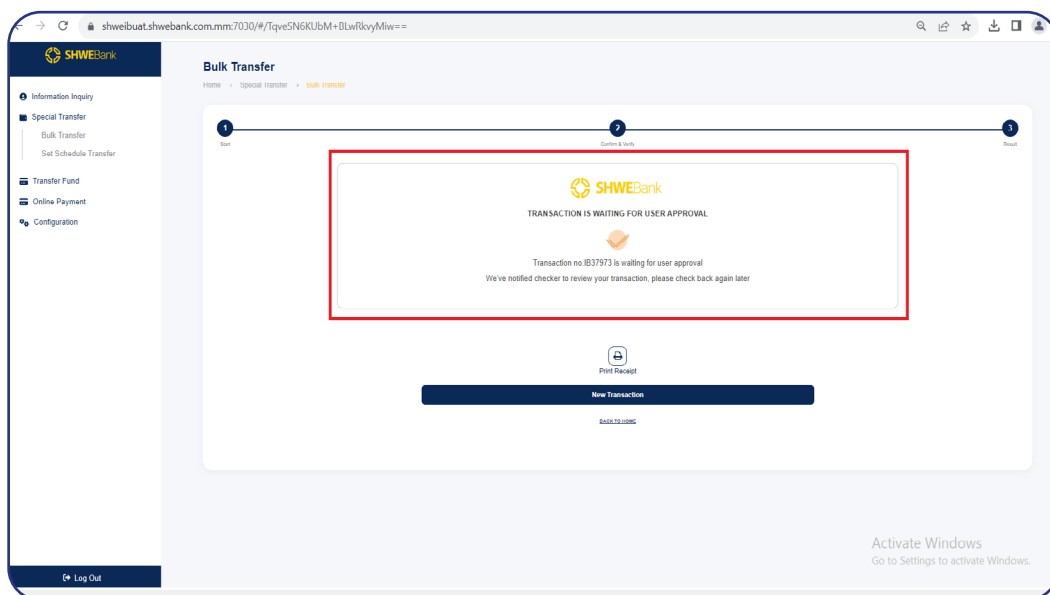


fig (9)

1.2 Approved by the Checker

- ဆောင်ရွက်သူပြုလုပ်ထားသော Batch အလိုက် စာရင်းလွှဲပြောင်းမှုများအား အတည်ပြုရန် အတည်ပြုသူ Account ဖြင့် Login ဝင်ရောက်၍ အချက်အလက်များကို အတည်ပြုနိုင်သည်။
- Transactions များအား အတည်ပြုရန် **Internal Corporate Management** Menu အောက်ရှိ **“Pending Transaction”** အားနှိပ်ပါ။
- Pending Transaction တွင် ဆောင်ရွက်သူ၏ ငွေလွှဲလုပ်ငန်းစဉ် နံပါတ်ဖြင့် သော်လည်းကောင်း၊ ငွေလွှဲခဲ့သည့် **Account Number** ဖြင့်လည်းကောင်း၊ **Date** အား ရွေးချယ်ခြင်းဖြင့်လည်းကောင်း၊ **Transaction Type** ဖြင့်လည်းကောင်း ရွေးချယ်ပြီးလျှင် **“Search”** Button အားနှိပ်၍ ဆောင်ရွက်သူပြုလုပ်ခဲ့သော Transactions များကို စစ်ဆေးနိုင်ပါသည်။
- ဆောင်ရွက်သူပြုလုပ်ခဲ့သော Transactions များအား အတည်ပြုရန် **Transaction No.** Hyperlink ကိုနှိပ်ပါ။

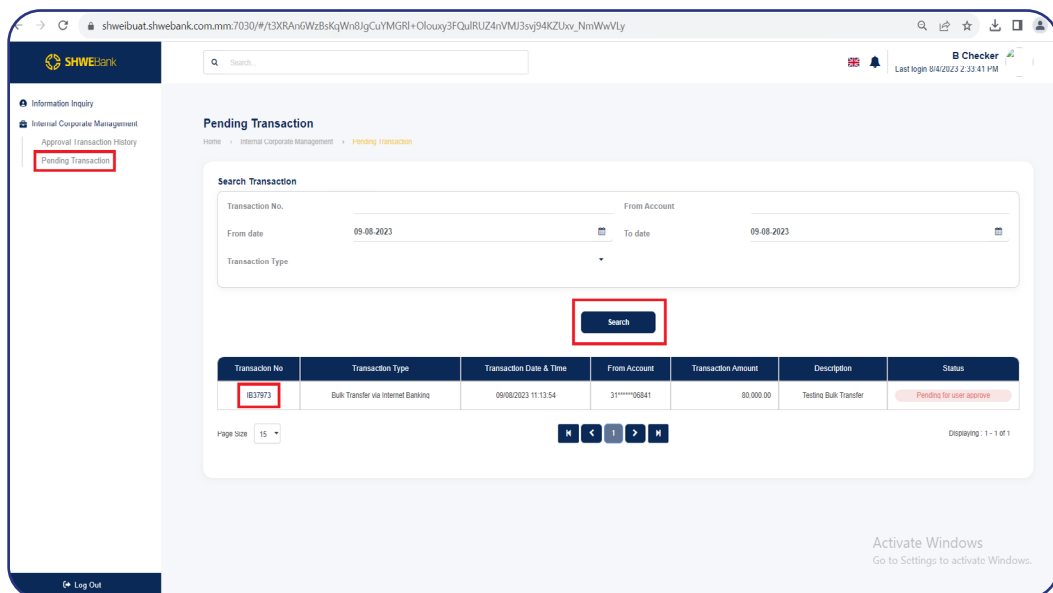


fig (10)

- ဆောင်ရွက်သူပြုလုပ်ခဲ့သော Transaction အသေးစိတ်များကို စစ်ဆေးနိုင်ပါသည်။

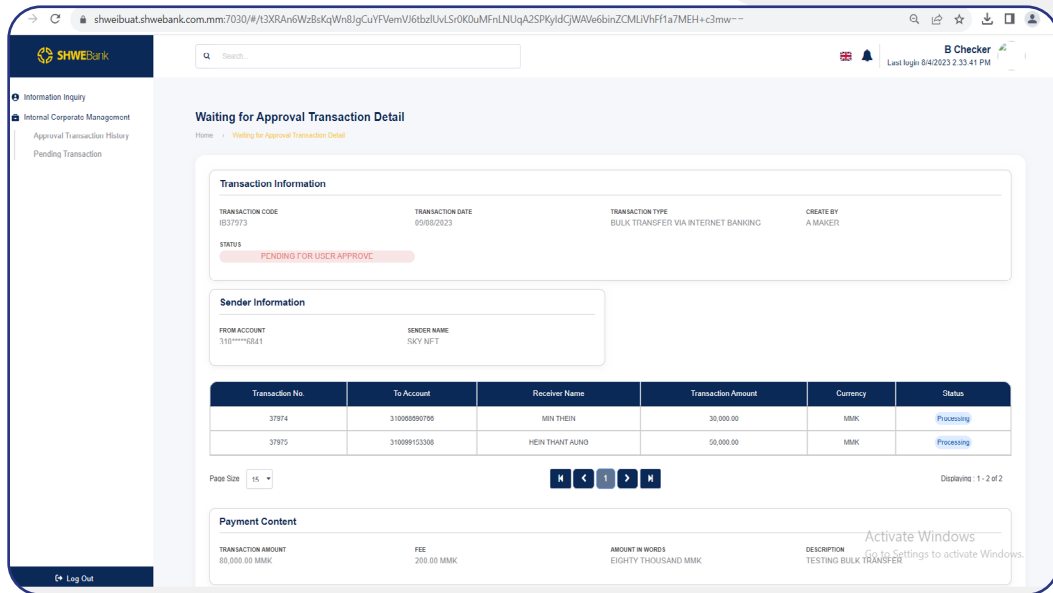


fig (11)

- ထို့နောက် **Content** တွင် အတည်ပြုသူမှ ဆောင်ရွက်သူပြုလုပ်ခဲ့သော Transactions များအား Approve or Reject လုပ်မည့် အကြောင်းအရာကို မဖြစ်မနေရေးသားရမည်ဖြစ်သည်။
- Approve လုပ်မည်ဆိုပါက Content တွင် Approve လုပ်မည့်အကြောင်းအရာကိုရေးသား၍ **“Approve”** Button အားနှိပ်ပါ။

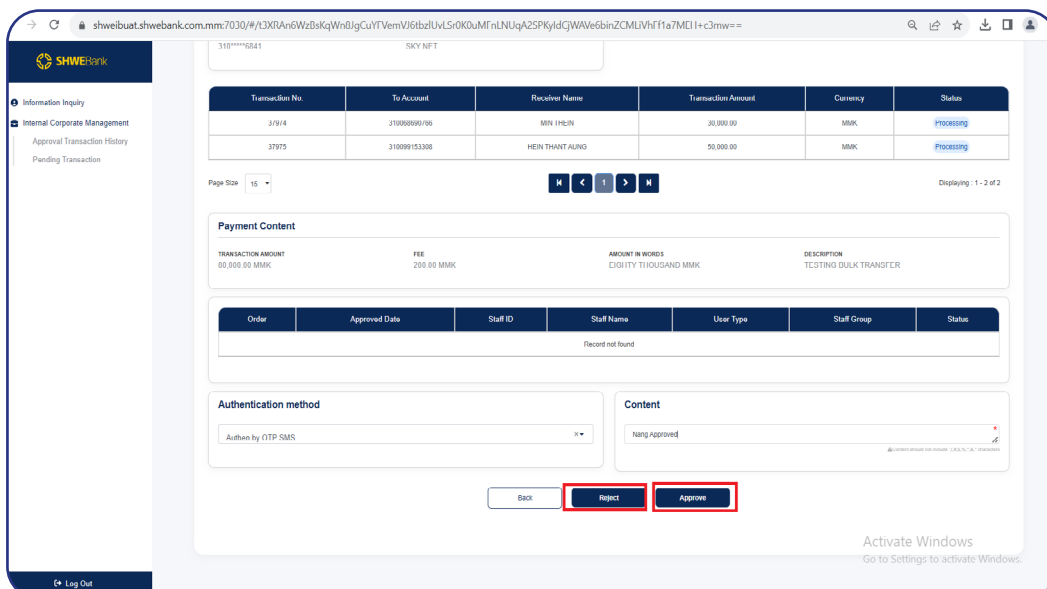


fig (12)

- ထို့နောက် Phone Number ထဲသို့ ပေးပို့လာသော OTP No. ကို မှန်ကန်စွာ ရိုက်ထည့်၍ **“Confirm”** Button ကိုနှိပ်ပါ။

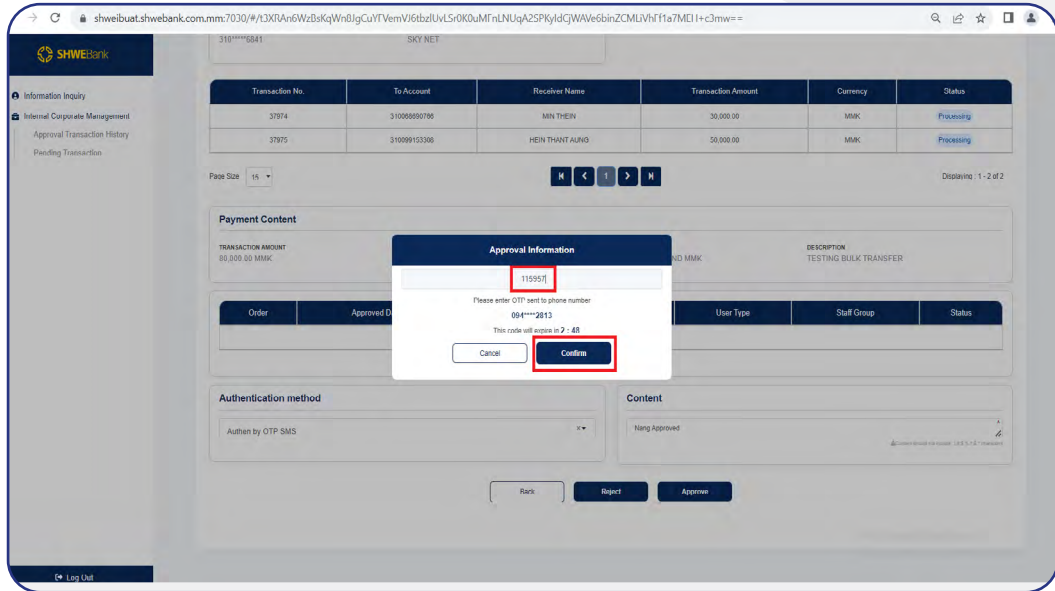


fig (13)

- **“Transaction has been Completed Successfully”** ဟုပေါ်လာပါက အတည်ပြုသူမှ ဆောင်ရွက်သူပြုလုပ်ခဲ့သော Transaction အား အတည်ပြုပြီးဖြစ်သည်။

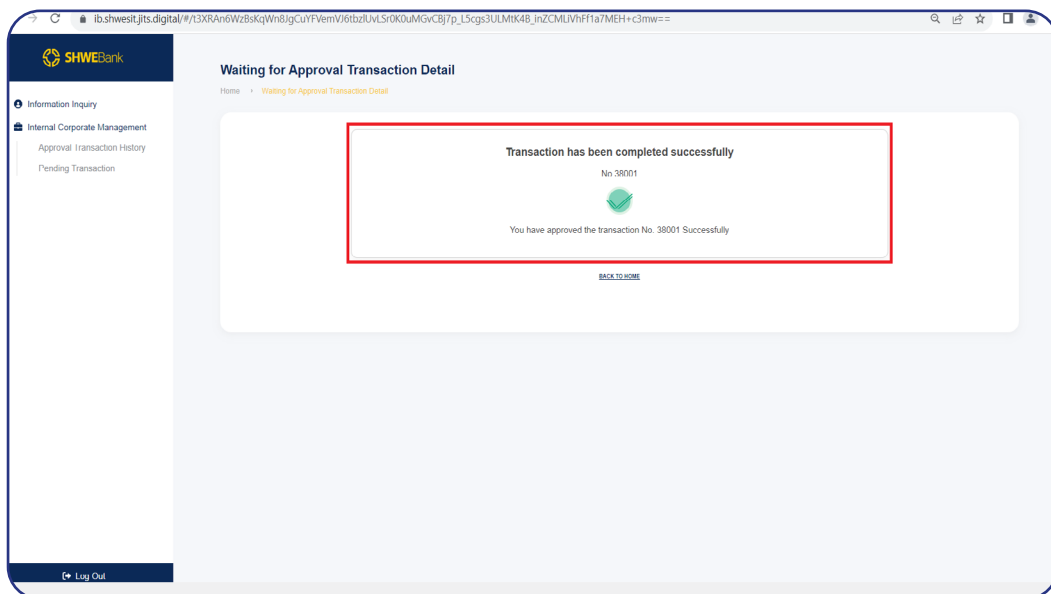


fig (14)

- အတည်ပြုခဲ့သော Transactions များအား ပြန်လည်စစ်ဆေးနိုင်ရန် **Internal Corporate Management** Menu အောက်ရှိ **“Approval Transaction History”** အားနှိပ်ပါ။
- **Approval Transaction History** တွင် ဆောင်ရွက်သူ၏ ငွေလွှဲလုပ်ငန်းစဉ်နံပါတ်ဖြင့်သော်လည်းကောင်း၊ ငွေလွှဲခဲ့သည့် **Account Number** ဖြင့်လည်းကောင်း၊ **Date** အား ရွေးချယ်ခြင်းဖြင့်လည်းကောင်း၊ **Transaction Type** ဖြင့်လည်းကောင်း ရွေးချယ်ပြီးလျှင် **“Search”** Button အားနှိပ်၍ ဆောင်ရွက်သူပြုလုပ်ခဲ့သော Transactions များကို စစ်ဆေးနိုင်ပါသည်။
- အတည်ပြုသူမှ အတည်ပြုခဲ့သော Transaction များအား စစ်ဆေးရန် **Transaction No.** Hyperlink ကိုနှိပ်ပါ။

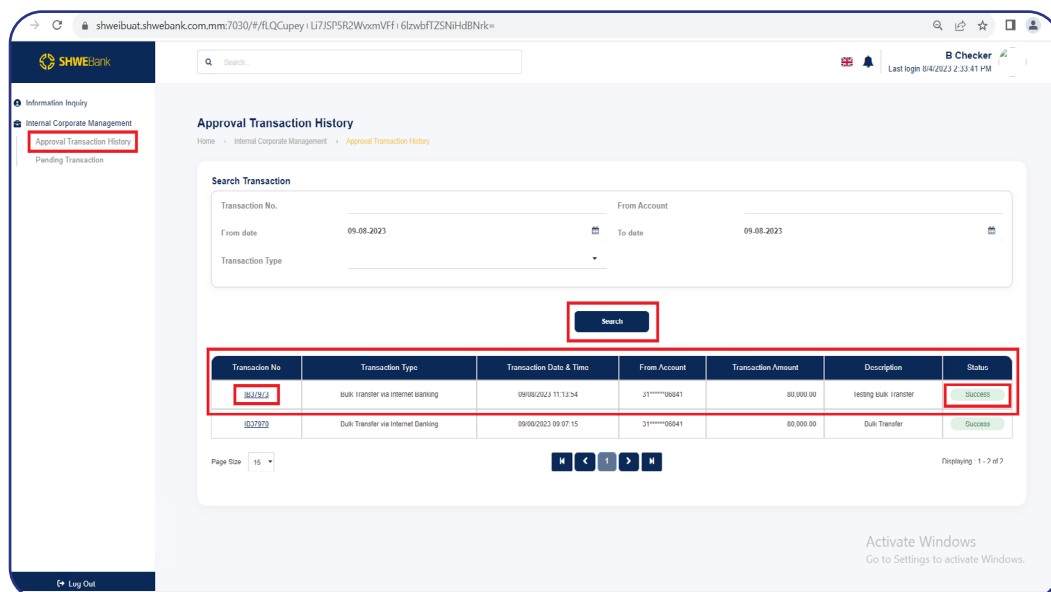
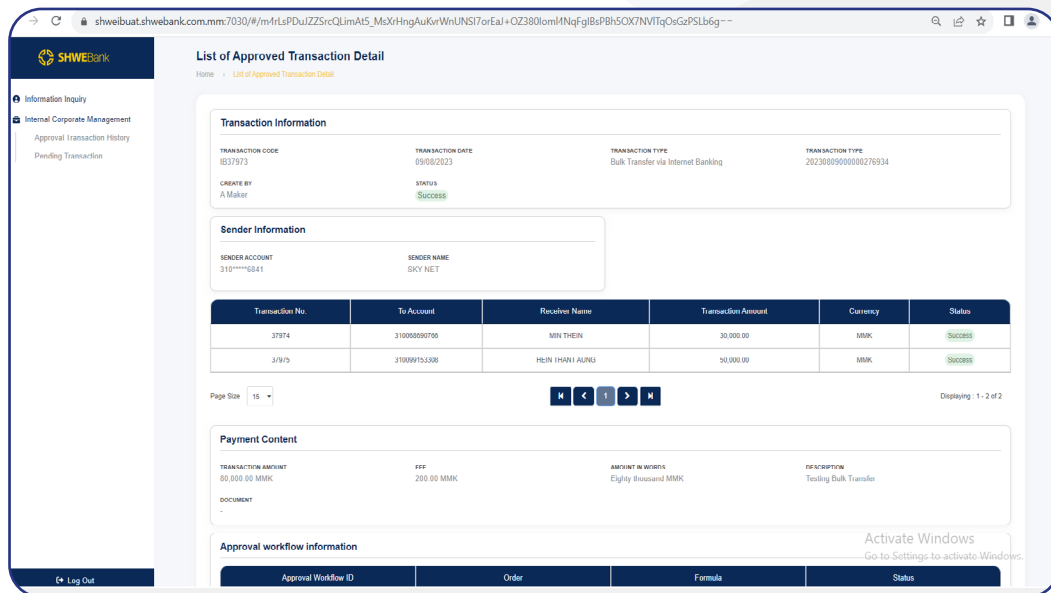


fig (15)

Internet Banking (Corporate) Version 1.0

- ထို့နောက် Transactions အသေးစိတ်များအား စစ်ဆေးနိုင်ပါသည်။



List of Approved Transaction Detail

Transaction Information

TRANSACTION CODE IB37973	TRANSACTION DATE 09/09/2023	TRANSACTION TYPE Bulk Transfer via Internet Banking	TRANSACTION TYPE 2023090900000276934
CREATE BY A Maier	STATUS Success		

Sender Information

SENDER ACCOUNT 310****5241	SENDER NAME SKY NET
-------------------------------	------------------------

Transaction No.	To Account	Receiver Name	Transaction Amount	Currency	Status
37974	310000000700	MIN THEIN	30,000.00	MMK	Success
37975	310000000700	HEIN THANT AUNG	50,000.00	MMK	Success

Page Size: 15

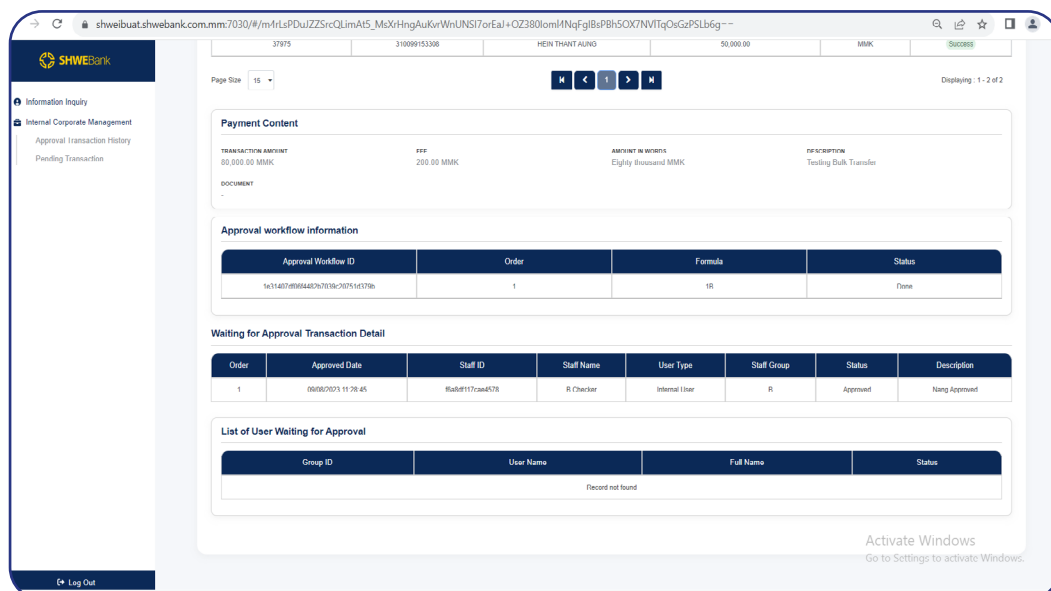
Payment Content

TRANSACTION AMOUNT 80,000.00 MMK	REF 200.00 MMK	AMOUNT IN WORDS Eighty thousand MMK	DESCRIPTION Testing Bulk Transfer
DOCUMENT			

Approval workflow information

Approval Workflow ID	Order	Formula	Status
1a31407d896440c7b7b3a2c30751a37b6	1	1R	Pending

fig (16)



Waiting for Approval Transaction Detail

Payment Content

TRANSACTION AMOUNT 80,000.00 MMK	REF 200.00 MMK	AMOUNT IN WORDS Eighty thousand MMK	DESCRIPTION Testing Bulk Transfer
DOCUMENT			

Approval workflow information

Approval Workflow ID	Order	Formula	Status
1a31407d896440c7b7b3a2c30751a37b6	1	1R	Pending

Order	Approved Date	Staff ID	Staff Name	User Type	Staff Group	Status	Description
1	08/09/2023 11:28:45	85d0e117c0a8578	R Checker	Internal User	R	Approved	Item Approved

List of User Waiting for Approval

Group ID	User Name	Full Name	Status
Record not found			

fig (17)

1.3 The Maker's Transaction History

- အတည်ပြုသူမှ ဆောင်ရွက်သူပြုလုပ်ခဲ့သော Transactions အား အတည်ပြုပြီးပါက ဆောင်ရွက်သူအနေဖြင့် **Transaction History** တွင် ပြန်လည်ကြည့်ရှုနိုင်ပါသည်။
- ဆောင်ရွက်သူအနေဖြင့် မိမိပြုလုပ်ခဲ့သော Batch အလိုက် စာရင်းလွှဲပြောင်းမှုအား ပြန်လည်ကြည့်ရှုလိုပါက **Information Inquiry** Menu အောက်ရှိ **“Transaction History”** အားနှိပ်ပါ။
- **Transaction History** တွင် ဆောင်ရွက်သူ၏ ငွေလွှဲလုပ်ငန်းစဉ်နံပါတ်ဖြင့်သော်လည်းကောင်း၊ **Status** နေရာတွင်ရွေးချယ်၍ သော်လည်းကောင်း၊ ငွေလွှဲခဲ့သည့် **Account Number** ဖြင့်လည်းကောင်း၊ လက်ခံခဲ့သည့် **Account Number** ဖြင့်လည်းကောင်း၊ **Date** အားရွေးချယ်ခြင်းဖြင့်လည်းကောင်း၊ **Transaction Type** ဖြင့်လည်းကောင်း ရွေးချယ်ပြီးလျှင် **“Search”** Button အားနှိပ်၍ ဆောင်ရွက်သူပြုလုပ်ခဲ့သော Batch အလိုက်စာရင်းလွှဲပြောင်းမှုများ၏ **“Status”** ကို ပြန်လည်သိရှိနိုင်ပါသည်။

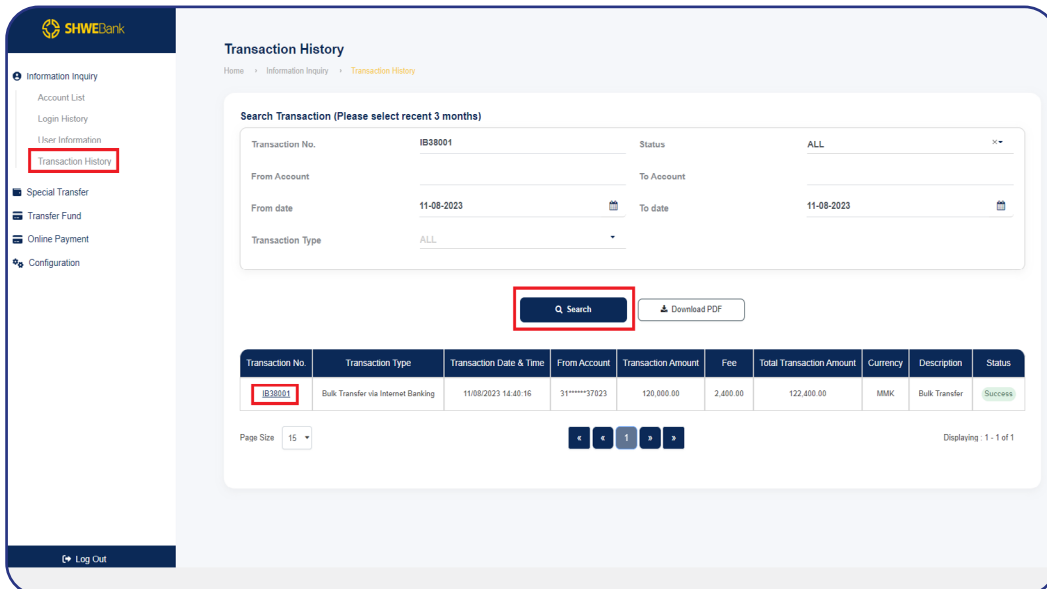
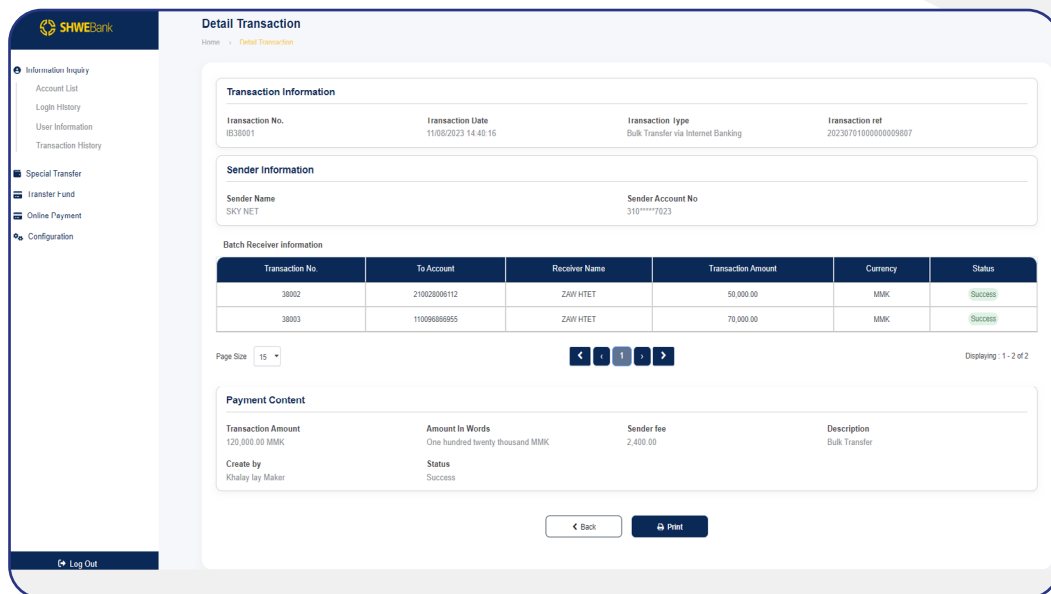


fig (18)

- **Transaction No.** Hyperlink အားနှိပ်၍ Transaction အသေးစိတ်များကို ပြန်လည်ကြည့်ရှုနိုင်ပါသည်။



SHWBank

Detail Transaction

Home > Detail Transaction

Transaction Information

Transaction No. 853801	Transaction Date 11/08/2023 14:40:16	Transaction type Bulk Transfer via Internet Banking	Transaction ref 2023070100000009887
---------------------------	---	--	--

Sender Information

Sender Name SKY NET	Sender Account No 318****7023
------------------------	----------------------------------

Batch Receiver Information

Transaction No	To Account	Receiver Name	Transaction Amount	Currency	Status
38002	210028009112	ZAY HTET	50,000.00	MMK	Success
38003	110096888955	ZAY HTET	70,000.00	MMK	Success

Page Size: 15

Displaying: 1 - 2 of 2

Payment Content

Transaction Amount 120,000.00 MMK	Amount in Words One hundred twenty thousand MMK	Sender fee 2,400.00	Description Bulk Transfer
Create by Khalay lay Maker	Status Success		

Log Out

Back Print

fig (19)

2. Transfer Funds

2.1 Internal Transfer by the Maker

- ဆောင်ရွက်သူမှ **Internal Transfer** ပြုလုပ်ရန်အတွက် From Account တွင်မိမိ **Account No.** ကိုရွေးချယ်ပါ။
- **To Account** တွင် မိမိငွေလွှဲလိုသူ၏ **Account No.** ကို မှန်ကန်စွာ ရိုက်ထည့်ပြီးလျှင် **Receiver Name** တွင် ငွေလက်ခံသူ၏အမည် ပေါ်လာမည်ဖြစ်သည်။
- Transfer **Content** အဆင့်တွင် မိမိလွှဲလိုသည့် Amount ကို **Transaction Amount** နေရာတွင်ရိုက်ထည့်ပါ။
- **Description** တွင်လည်း မိမိဖော်ပြလိုသည့် အကြောင်းအရာများကို ဖော်ပြနိုင်ပါသည်။
- ထို့နောက် **“Continue”** Button ကိုနှိပ်ပါ။

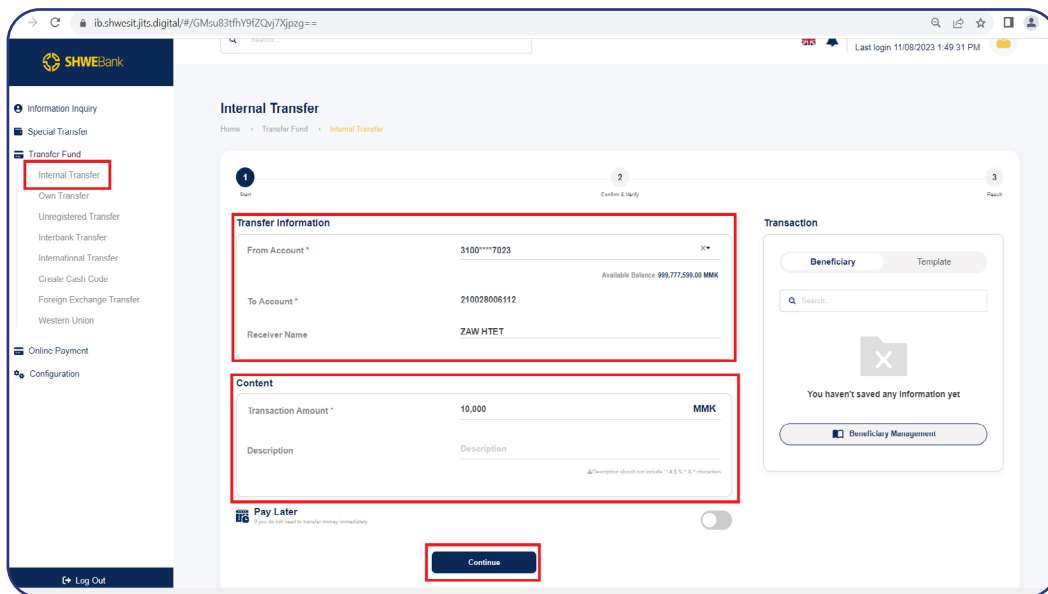


fig (20)

- **Confirm & Verify** Stage တွင် “Confirm” Button ကိုနှိပ်ပါ။

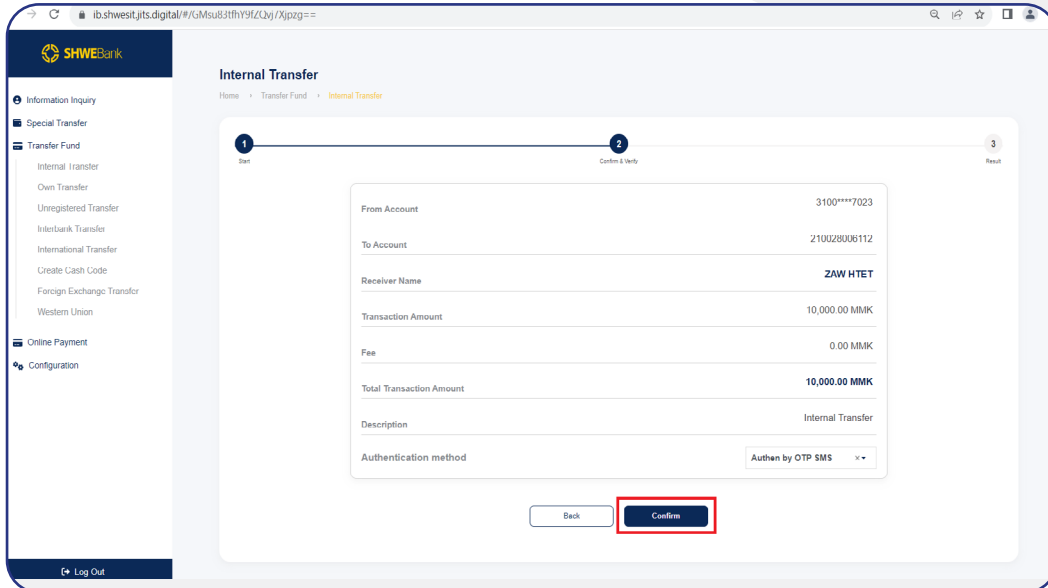


fig (21)

- ထို့နောက် **OTP** ရိုက်ထည့်ရန် Box ကျလာမည်ဖြစ်ပြီး မိမိဖုန်းထဲသို့ရောက်ရှိလာသော OTP No. အား မှန်ကန်စွာ ရိုက်ထည့်၍ “Submit” Button ကိုနှိပ်ပါ။

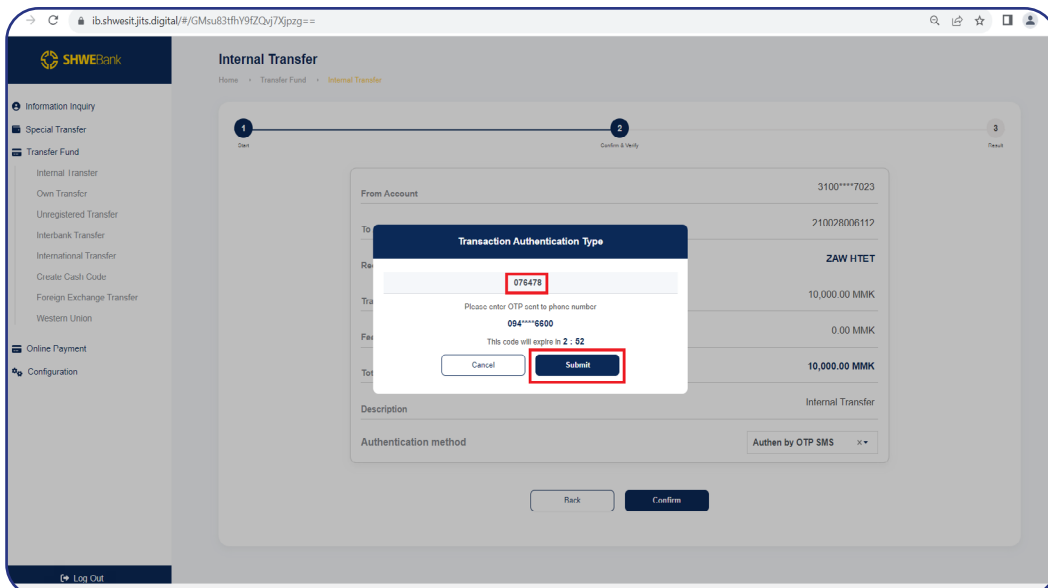


fig (22)

- ထို့နောက် **Result** Stage ကိုရောက်ရှိသွားမည်ဖြစ်ပြီး ဆောင်ရွက်သူမှပြုလုပ်ထားသော Transaction အား အတည်ပြုသူမှ အချက်အလက်များကို စစ်ဆေးနိုင်ရန်အတွက် ဆောင်ရွက်သူမှ စောင့်ဆိုင်းရန်လိုအပ်သည်။

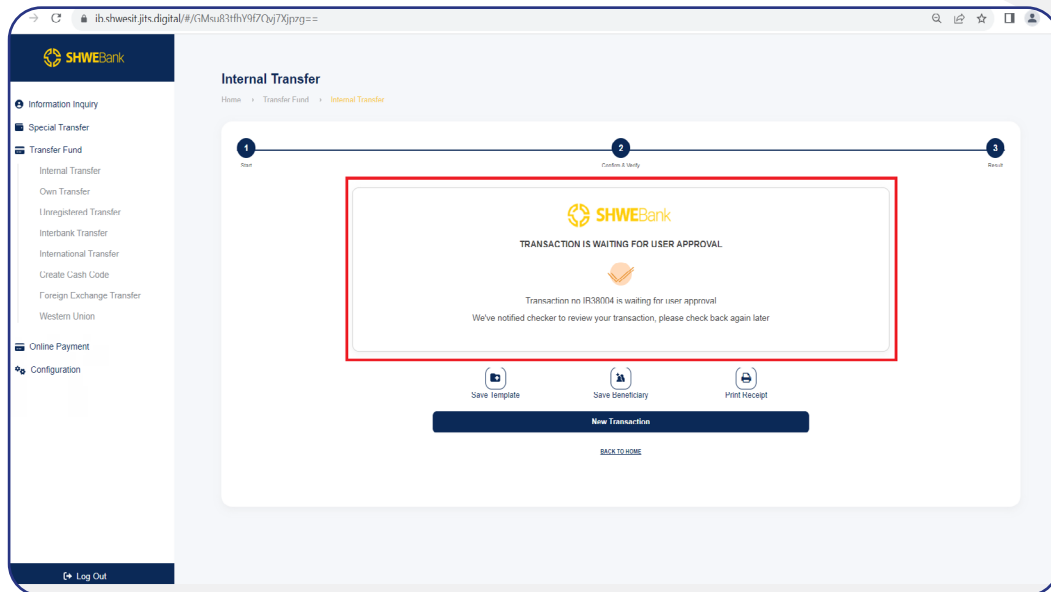
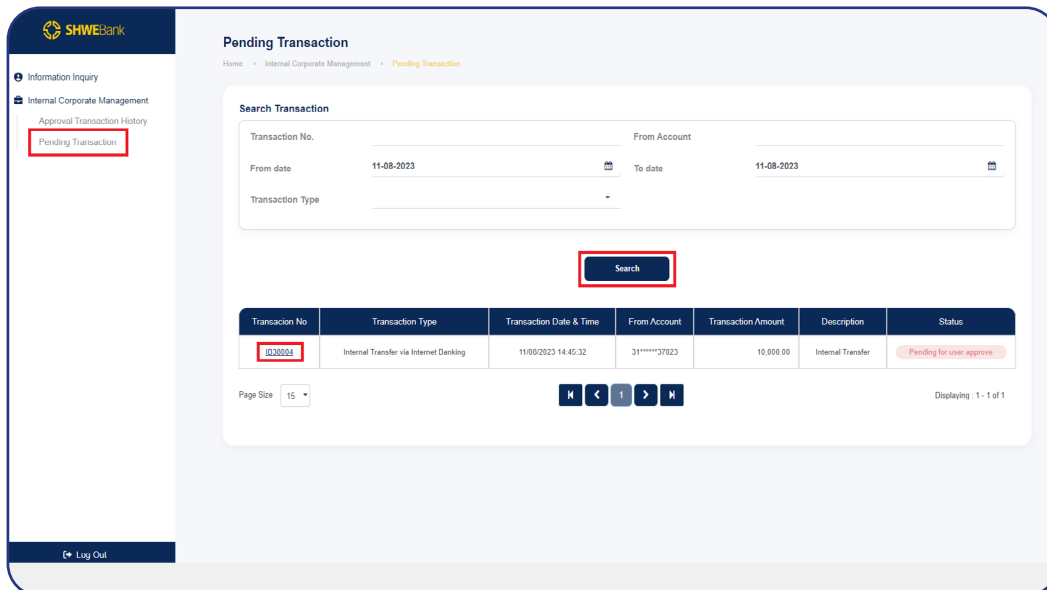


fig (23)

2.2 Approved by the Checker

- ဆောင်ရွက်သူပြုလုပ်ထားသော Transaction အားအတည်ပြုရန် အတည်ပြုသူ Account ဖြင့် **Login** ဝင်ရောက်၍ အချက်အလက်များကို အတည်ပြုနိုင်သည်။
- Transactions အားအတည်ပြုရန် **Internal Corporate Management** Menu အောက်ရှိ **Pending Transaction** အားနှိပ်ပါ။
- **Pending Transaction** တွင် ဆောင်ရွက်သူ၏ ငွေလွှဲလုပ်ငန်းစဉ်နံပါတ်ဖြင့်သော်လည်းကောင်း၊ ငွေလွှဲခဲ့သည့် **Account Number** ဖြင့်လည်းကောင်း၊ **Date** အားရွေးချယ်ခြင်းဖြင့်လည်းကောင်း၊ **Transaction Type** ဖြင့်လည်းကောင်း ရွေးချယ်ပြီးလျှင် **“Search”** Button အားနှိပ်၍ ဆောင်ရွက်သူပြုလုပ်ခဲ့သော Transactions များကို စစ်ဆေးနိုင်ပါသည်။
- ဆောင်ရွက်သူပြုလုပ်ခဲ့သော Transactions များအားအတည်ပြုရန် **Transaction No.** Hyperlink ကိုနှိပ်ပါ။



Pending Transaction

Home > Internal Corporate Management > Pending Transaction

Search Transaction

Transaction No. From Account

From date To date

Transaction Type

Search

Transaction No.	Transaction Type	Transaction Date & Time	From Account	Transaction Amount	Description	Status
020004	Internal Transfer via Internet Banking	11/08/2023 14:45:32	31*****27823	10,000.00	Internal Transfer	Pending for user approve

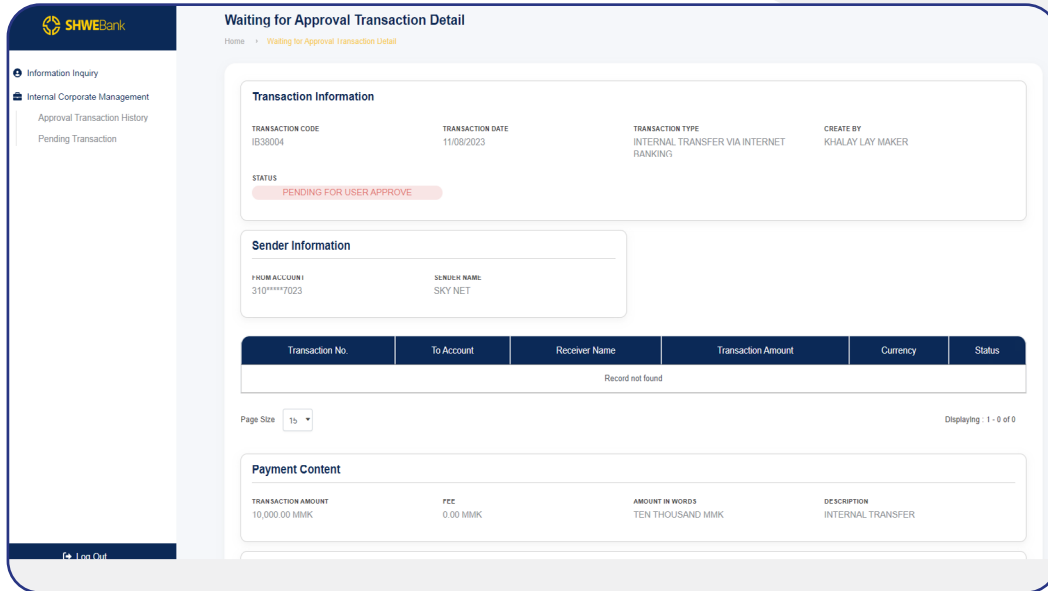
Page Size: 15

Displaying: 1 - 1 of 1

[Log Out](#)

fig (24)

- ထို့နောက် Transactions အသေးစိတ်များအား စစ်ဆေးနိုင်ပါသည်။



Waiting for Approval Transaction Detail

Home > Waiting for Approval Transaction Detail

Transaction Information

TRANSACTION CODE IB38004	TRANSACTION DATE 11/08/2023	TRANSACTION TYPE INTERNAL TRANSFER VIA INTERNET RANKING	CREATE BY KHALAY LAY MAKER
-----------------------------	--------------------------------	---	-------------------------------

STATUS
PENDING FOR USER APPROVE

Sender Information

FROM ACCOUNT 310*****7023	SENDER NAME SKY NET
------------------------------	------------------------

Transaction No.	To Account	Receiver Name	Transaction Amount	Currency	Status
Record not found					

Page Size: 15 | Displaying: 1 - 0 of 0

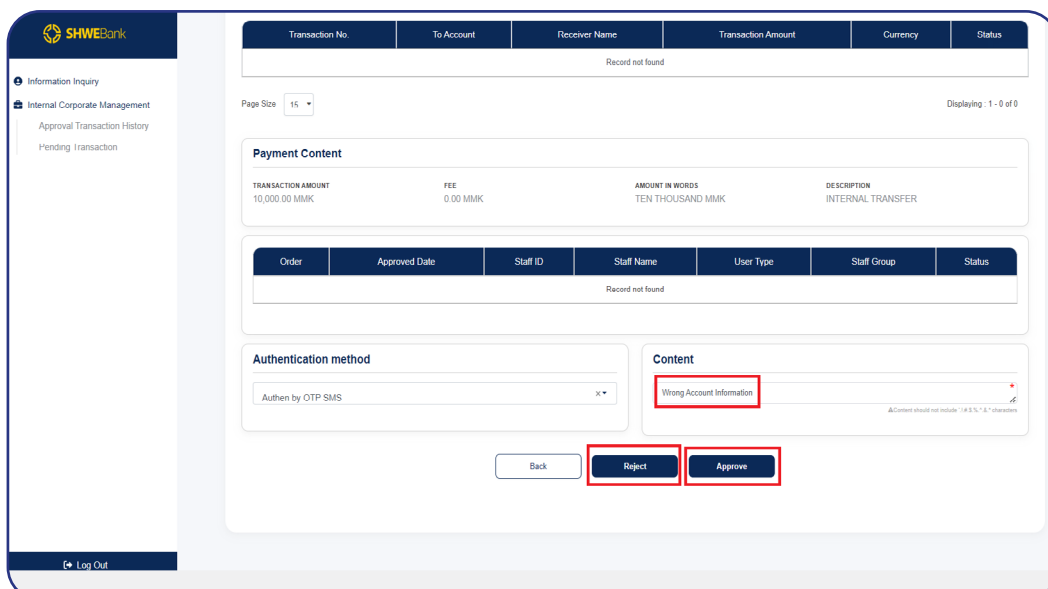
Payment Content

TRANSACTION AMOUNT 10,000.00 MMK	FEE 0.00 MMK	AMOUNT IN WORDS TEN THOUSAND MMK	DESCRIPTION INTERNAL TRANSFER
-------------------------------------	-----------------	-------------------------------------	----------------------------------

Log Out

fig (25)

- ထို့နောက် **Content** တွင် အတည်ပြုသူမှ ဆောင်ရွက်သူပြုလုပ်ခဲ့သော Transactions များ အား **Approve or Reject** လုပ်မည့်အကြောင်းအရာကို မဖြစ်မနေရေးသားရမည်ဖြစ်သည်။
- **Reject** လုပ်မည်ဆိုပါက **Content** တွင် Reject လုပ်မည့်အကြောင်းအရာကို ရေးသား၍ **“Reject”** Button အားနှိပ်ပါ။



Waiting for Approval Transaction Detail

Home > Waiting for Approval Transaction Detail

Transaction Information

TRANSACTION CODE IB38004	TRANSACTION DATE 11/08/2023	TRANSACTION TYPE INTERNAL TRANSFER VIA INTERNET RANKING	CREATE BY KHALAY LAY MAKER
-----------------------------	--------------------------------	---	-------------------------------

STATUS
PENDING FOR USER APPROVE

Sender Information

FROM ACCOUNT 310*****7023	SENDER NAME SKY NET
------------------------------	------------------------

Transaction No.	To Account	Receiver Name	Transaction Amount	Currency	Status
Record not found					

Page Size: 15 | Displaying: 1 - 0 of 0

Payment Content

TRANSACTION AMOUNT 10,000.00 MMK	FEE 0.00 MMK	AMOUNT IN WORDS TEN THOUSAND MMK	DESCRIPTION INTERNAL TRANSFER
-------------------------------------	-----------------	-------------------------------------	----------------------------------

Order	Approved Date	Staff ID	Staff Name	User Type	Staff Group	Status
Record not found						

Authentication method

Authen by OTP SMS

Content

Wrong Account Information

Back | **Reject** | **Approve**

Log Out

fig (26)

- ထို့နောက် Phone Number ထဲသို့ပေးပို့လာသော **OTP No.** ကို မှန်ကန်စွာ ရိုက်ထည့်၍ **“Confirm”** Button ကိုနှိပ်ပါ။

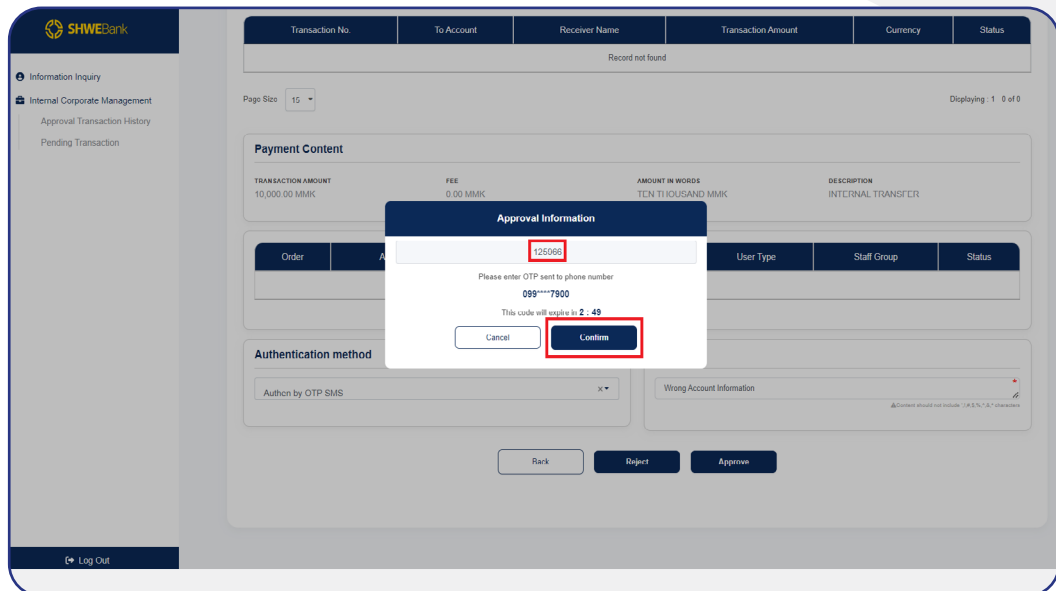


fig (27)

- **“Transaction has been Completed Successfully”** ဟုပေါ်လာပါက အတည်ပြုသူမှ ဆောင်ရွက်သူပြုလုပ်ခဲ့သော Transaction အား အောင်မြင်စွာ **“Reject”** ပြီးဖြစ်သည်။

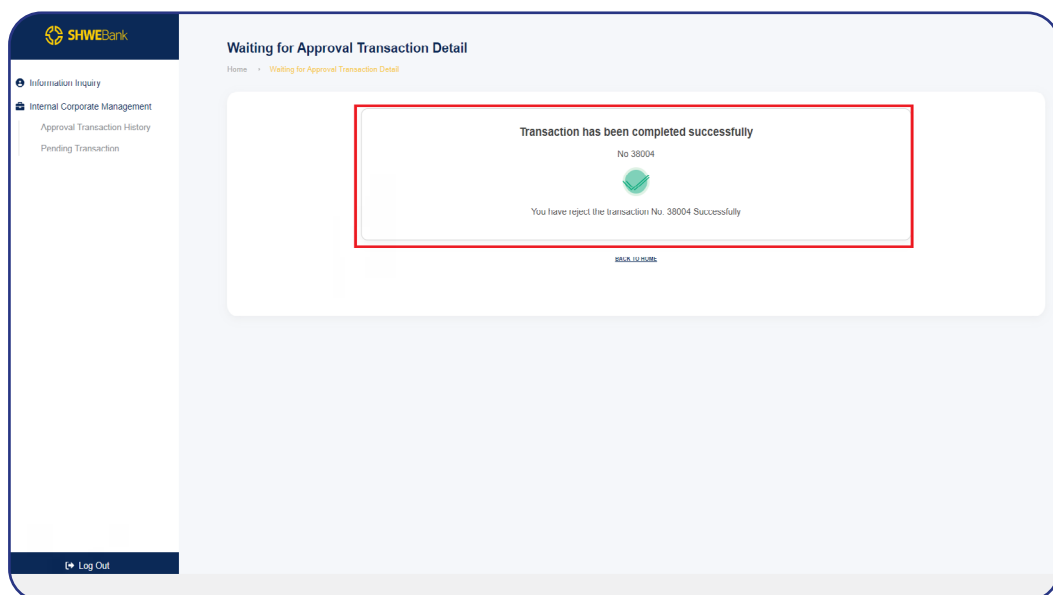
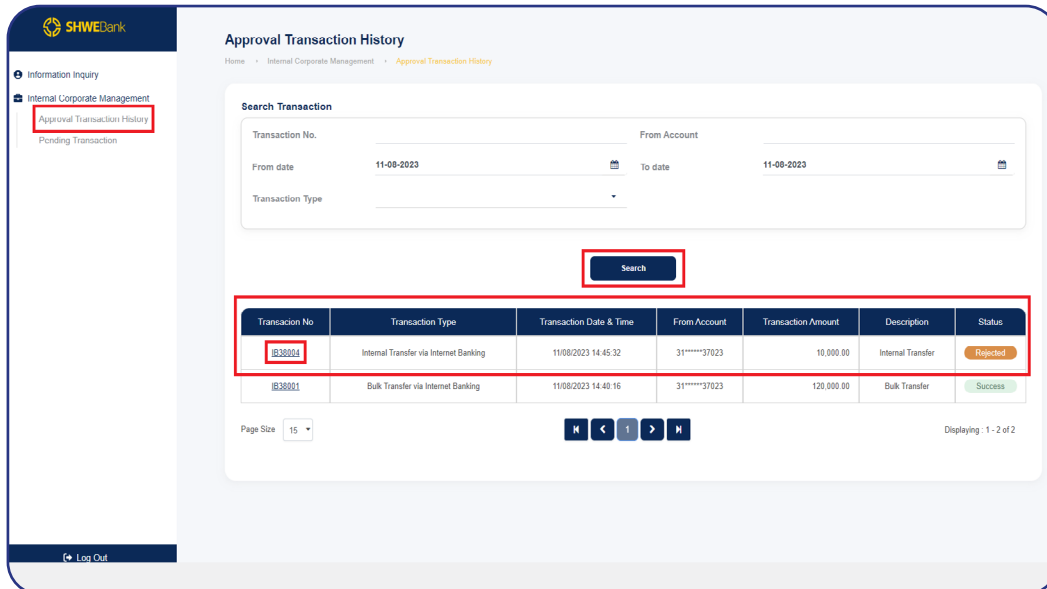


fig (28)

- အတည်ပြုခဲ့သော Transactions များအားပြန်လည်စစ်ဆေးနိုင်ရန် **Internal Corporate Management** Menu အောက်ရှိ **Approval Transaction History** အားနှိပ်ပါ။
- **Approval Transaction History** တွင် ဆောင်ရွက်သူ၏ ငွေလွှဲလုပ်ငန်းစဉ်နံပါတ်ဖြင့်သော်လည်းကောင်း၊ ငွေလွှဲခဲ့သည့် **Account Number** ဖြင့်လည်းကောင်း၊ **Date** အားရွေးချယ်ခြင်းဖြင့်လည်းကောင်း၊ **Transaction Type** ဖြင့်လည်းကောင်း ရွေးချယ်ပြီးလျှင် **“Search”** Button အားနှိပ်၍ ဆောင်ရွက်သူပြုလုပ်ခဲ့သော Transactions များကို စစ်ဆေးနိုင်ပါသည်။
- အတည်ပြုသူမှ အတည်ပြုခဲ့သော Transaction များအား စစ်ဆေးရန် **Transaction No.** Hyperlink ကိုနှိပ်ပါ။



Approval Transaction History

Home > Internal Corporate Management > Approval Transaction History

Search Transaction

Transaction No. _____ From Account _____

From date 11-08-2023 To date 11-08-2023

Transaction Type _____

Search

Transaction No.	Transaction Type	Transaction Date & Time	From Account	Transaction Amount	Description	Status
1838004	Internal Transfer via Internet Banking	11/08/2023 14:45:32	31*****37023	10,000.00	Internal Transfer	Rejected
1838001	Bulk Transfer via Internet Banking	11/08/2023 14:40:16	31*****37023	120,000.00	Bulk Transfer	Success

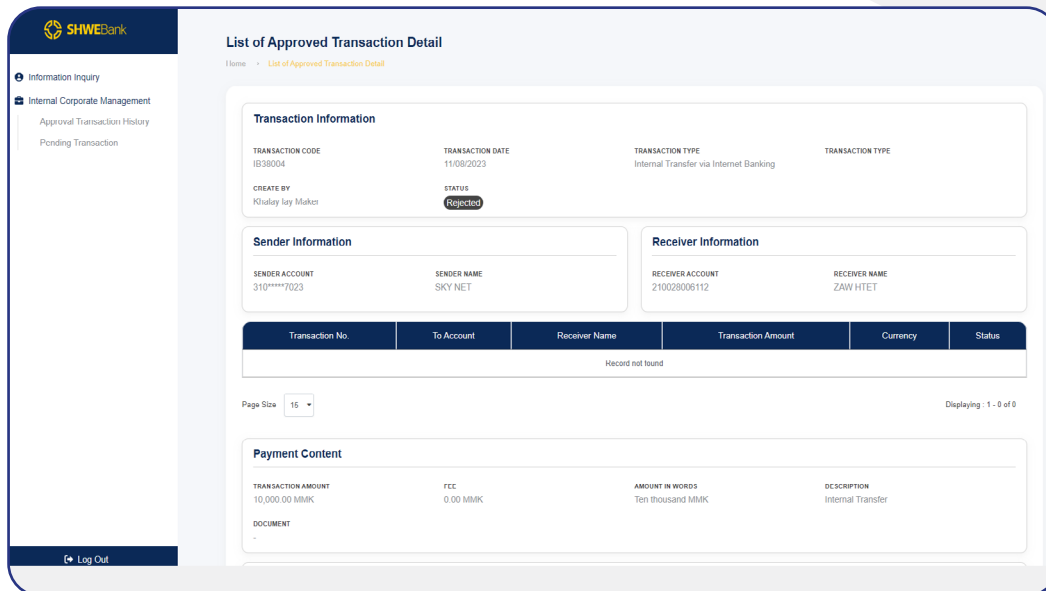
Page Size 15

Displaying 1 - 2 of 2

Log Out

fig (29)

- ထို့နောက် Transactions အသေးစိတ်များအား စစ်ဆေးနိုင်ပါသည်။



SHWBank

Information Inquiry
Internal Corporate Management
Approval Transaction History
Pending Transaction

List of Approved Transaction Detail

Transaction Information

TRANSACTION CODE IB38004	TRANSACTION DATE 11/08/2023	TRANSACTION TYPE Internal Transfer via Internet Banking	TRANSACTION TYPE
CREATE BY Khuai Lay Maw	STATUS Rejected		

Sender Information

SENDER ACCOUNT 310****7023	SENDER NAME SKY NET
-------------------------------	------------------------

Receiver Information

RECEIVER ACCOUNT 210028006112	RECEIVED NAME ZAW HTET
----------------------------------	---------------------------

Transaction No.	To Account	Receiver Name	Transaction Amount	Currency	Status
Record not found					

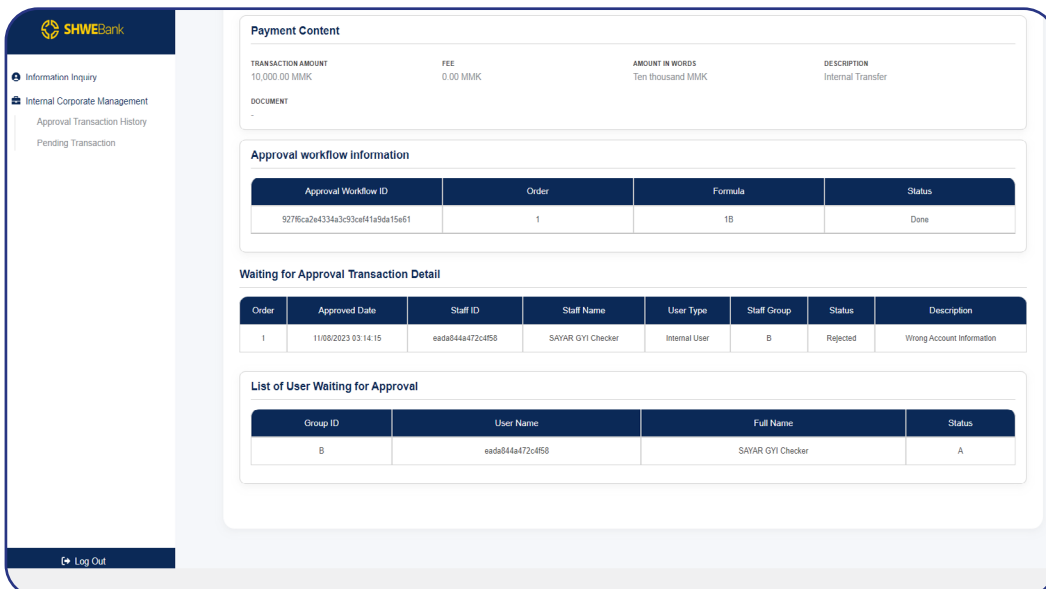
Page Size: 15 | Displaying: 1 - 0 of 0

Payment Content

TRANSACTION AMOUNT 10,000.00 MMK	FEE 0.00 MMK	AMOUNT IN WORDS Ten thousand MMK	DESCRIPTION Internal Transfer
DOCUMENT -			

Log Out

fig (30)



SHWBank

Information Inquiry
Internal Corporate Management
Approval Transaction History
Pending Transaction

Payment Content

TRANSACTION AMOUNT 10,000.00 MMK	FEE 0.00 MMK	AMOUNT IN WORDS Ten thousand MMK	DESCRIPTION Internal Transfer
DOCUMENT -			

Approval workflow information

Approval Workflow ID	Order	Formula	Status
927f6a2e433443c53ce4f1e9da15e61	1	1B	Done

Waiting for Approval Transaction Detail

Order	Approved Date	Staff ID	Staff Name	User Type	Staff Group	Status	Description
1	11/08/2023 03:14:15	eaad844a472c4f58	SAYAR GYI Checker	Internal User	B	Rejected	Wrong Account Information

List of User Waiting for Approval

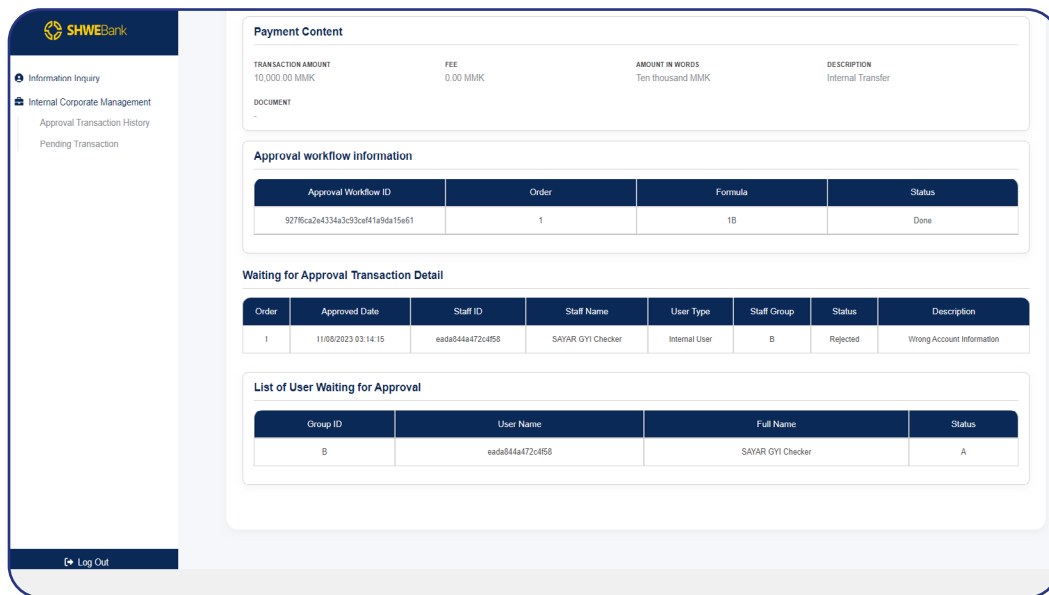
Group ID	User Name	Full Name	Status
B	eaad844a472c4f58	SAYAR GYI Checker	A

Log Out

fig (31)

2.3 The Maker's Transaction History

- အတည်ပြုသူမှ ဆောင်ရွက်သူပြုလုပ်ခဲ့သော Transactions အားအတည်ပြုပြီးပါက ဆောင်ရွက်သူအနေဖြင့် **Transaction History** တွင်ပြန်လည်ကြည့်ရှုနိုင်ပါသည်။
- ဆောင်ရွက်သူအနေဖြင့်မိမိပြုလုပ်ခဲ့သော Transaction အားပြန်လည်ကြည့်ရှုလိုပါက **Information Inquiry** Menu အောက်ရှိ **Transaction History** အားနှိပ်ပါ။
- Transaction History တွင် ဆောင်ရွက်သူ၏ ငွေလွှဲလုပ်ငန်းစဉ်နံပါတ်ဖြင့်သော်လည်းကောင်း၊ **Status** နေရာတွင်ရွေးချယ်၍ သော်လည်းကောင်း၊ ငွေလွှဲခဲ့သည့် **Account Number** ဖြင့်လည်းကောင်း၊ လက်ခံခဲ့သည့် **Account Number** ဖြင့်လည်းကောင်း၊ **Date** အားရွေးချယ်ခြင်းဖြင့်လည်းကောင်း၊ **Transaction Type** ဖြင့်လည်းကောင်း ရွေးချယ်ပြီးလျှင် **“Search”** Button အားနှိပ်၍ ဆောင်ရွက်သူပြုလုပ်ခဲ့သော Transaction ၏ **“Status”** ကိုပြန်လည်သိရှိနိုင်ပါသည်။



The screenshot displays the SHWBank Internet Banking (Corporate) interface. The left sidebar shows the navigation menu with options: Information Inquiry, Internal Corporate Management, Approval Transaction History, and Pending Transaction. The main content area is titled 'Payment Content' and shows transaction details for a 10,000.00 MMK internal transfer. Below this, the 'Approval workflow information' table shows a single entry with a 'Done' status. The 'Waiting for Approval Transaction Detail' table shows a transaction that was 'Rejected' due to 'Wrong Account Information'. Finally, the 'List of User Waiting for Approval' table shows a user named 'SAVAR GYI Checker' with a status of 'A'.

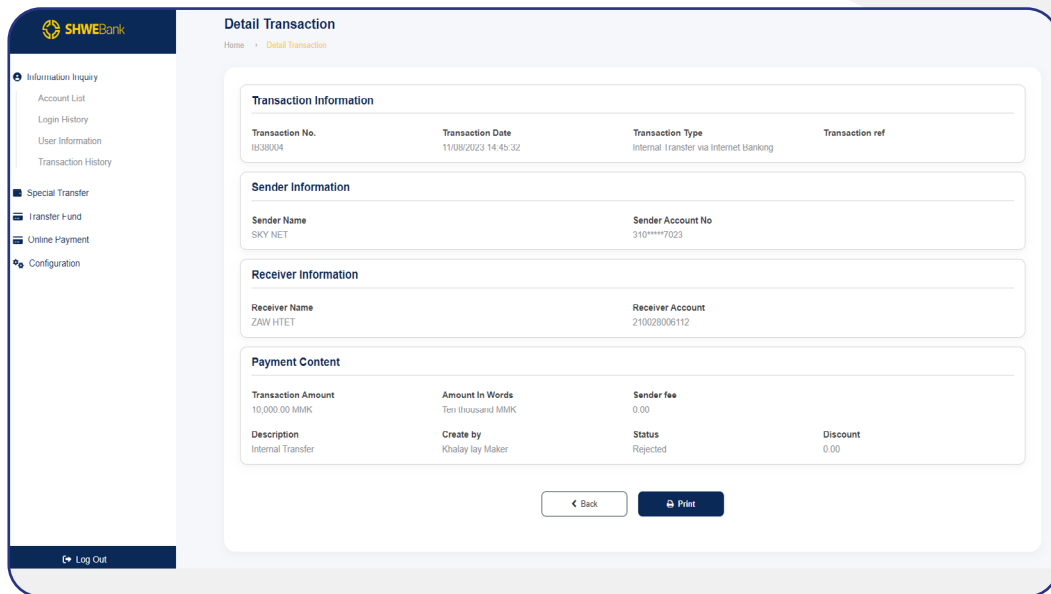
Approval Workflow ID	Order	Formula	Status
5278ca2e4334a3c93ca41a9da15e61	1	1B	Done

Order	Approved Date	Staff ID	Staff Name	User Type	Staff Group	Status	Description
1	11/05/2023 03:14:15	ea9a844a472c4b58	SAVAR GYI Checker	Internal User	B	Rejected	Wrong Account Information

Group ID	User Name	Full Name	Status
B	ea9a844a472c4b58	SAVAR GYI Checker	A

fig (32)

- **Transaction No. Hyperlink** အားနှိပ်၍ Transaction အသေးစိတ်များကို ပြန်လည်



SHWBank

Detail Transaction

Home > Detail Transaction

Transaction Information

Transaction No.	Transaction Date	Transaction Type	Transaction ref
BS38004	11/08/2023 14:45:32	Internal Transfer via Internet Banking	

Sender Information

Sender Name SKY NET	Sender Account No 310****7023
------------------------	----------------------------------

Receiver Information

Receiver Name ZAW HTET	Receiver Account 210028006112
---------------------------	----------------------------------

Payment Content

Transaction Amount 10,000.00 MYR	Amount in Words Ten thousand MYR	Sender fee 0.00
Description Internal Transfer	Create by Khalay lay Maker	Status Rejected
		Discount 0.00

Back Print

Log Out

fig (33)

Thank You

Digital Banking



SHWEBank
At Your Service

SHWE Bank internet Banking

